
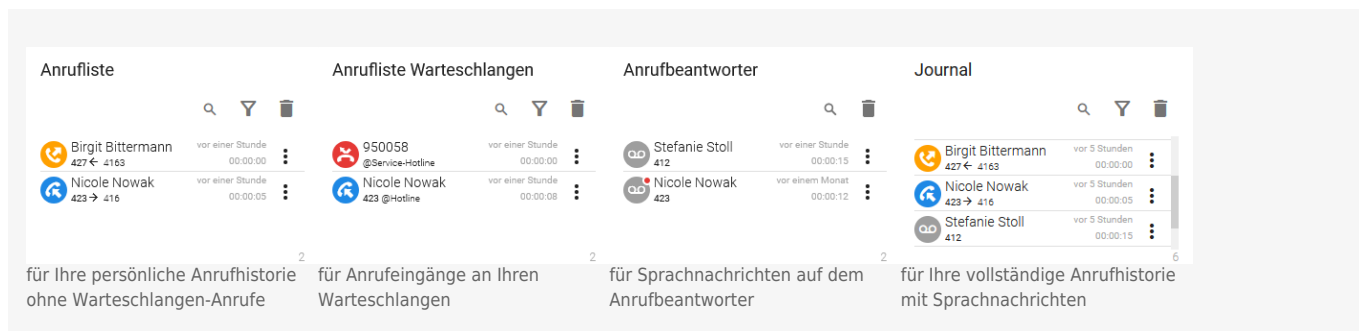


[UCC-Client](#), [Anrufliste](#)

Zurückliegende Anrufe suchen

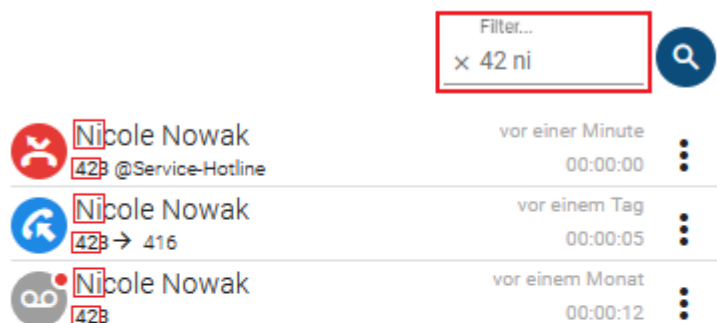
Mit dem UCC-Client greifen Sie direkt am Bildschirm auf Ihre [Anrufliste](#) zu. Hier können Sie Rückrufe und Wahlwiederholungen per Klick [starten](#) oder Ihren Anrufbeantworter [abhören](#).

Auf der  **Hauptseite** lassen sich dafür die folgenden Widgets [einblenden](#):





Um einen zurückliegenden Anruf zu suchen, gehen Sie wie folgt vor:


Journal



6

1. Rufen Sie im UCC-Client die  **Hauptseite** auf.
2. Klicken Sie im gewünschten Widget auf  .
3. Geben Sie unter **Filter** den Bestandteil eines Namens und/oder einer Nummer zum gesuchten Anruf ein.

Der UCC-Client durchsucht die Liste fortlaufend nach Übereinstimmungen und zeigt die Treffer im Widget an.

Um die Suche zu beenden, klicken Sie auf  .

Darüber hinaus bietet die Anrufliste Zugriff auf die folgenden weiteren Funktionen:

Journal

4

- Anrufliste filtern
- Anrufliste aufräumen
- Kontakt per Klick anrufen
- Sprachnachricht abspielen
- Sprachnachricht herunterladen
- Rufnummer kopieren

