

- Aktuell seit 6.2
- < 5.x

v.6.2, UCC-Client, Ansage

Ansage im UCC-Client aufnehmen

Im UCC-Client haben Sie die Möglichkeit, eigene Ansagen aufzunehmen. Mithilfe von [Rufumleitungsprofilen](#) können Sie diese anschließend [manuell](#) oder [zeitgesteuert](#) für konkrete Anwendungsfälle aktivieren.

Für die Aufnahme stehen zwei Methoden zur Auswahl:

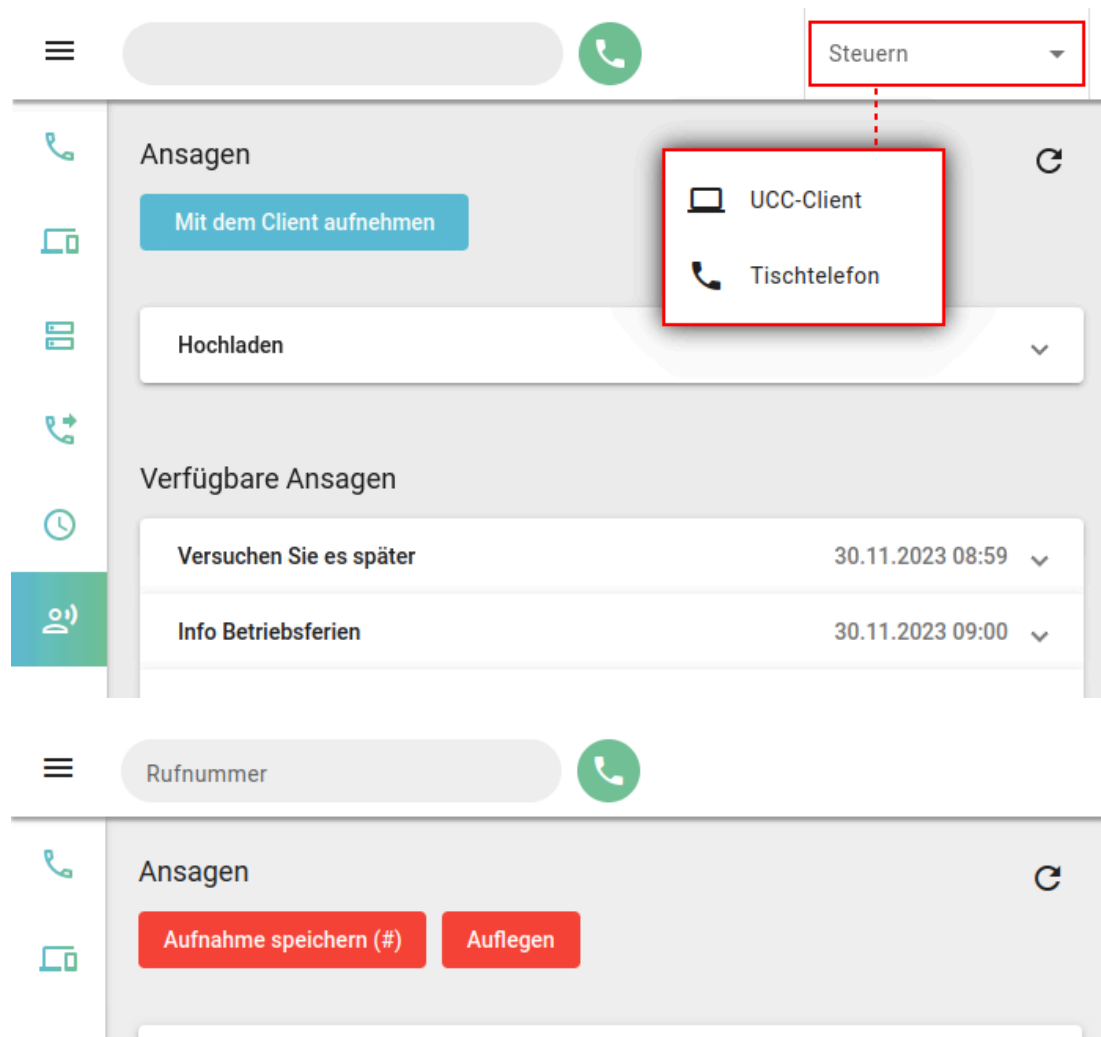
- **mithilfe eines Telefons:** Dazu müssen Sie über einen passenden Slot verfügen und eine eigene Durchwahl darauf [aktivieren](#).
- **direkt im UCC-Client:** Dazu müssen Sie eine eigene Durchwahl auf dem Slot des UCC-Clients aktivieren.



Hinweise:

Optimale Ergebnisse erzielen Sie in beiden Fällen, wenn Sie ein Headset mit dem jeweiligen Gerät verbinden. Alternativ können Sie im UCC-Client eine [Ansage als Datei hochladen](#).

Um eine Ansage direkt im UCC-Client aufzunehmen, gehen Sie wie folgt vor:



1. Rufen Sie die Detailseite  **Ansagen** auf.

2. Wählen Sie in der Kopfleiste unter **Steuern** den Client aus.

3. Klicken Sie auf **Mit dem Telefon aufnehmen**.

4. Folgen Sie den Anweisungen des Aufnahme-Assistenten.

5. Zum Speichern der Aufnahme klicken Sie auf **Aufnahme speichern**.

Zum Abbrechen des Vorgangs klicken Sie auf **Auflegen**.


6. Um die fertige Aufnahme unter **Verfügbare Ansagen** anzuzeigen, klicken Sie auf .





Hinweis:


Neue Ansagen werden am unteren Ende der Liste einsortiert und erhalten eine automatische **Beschreibung**. Um diese anzupassen, klicken Sie auf den zugehörigen Eintrag.


Unter **Verfügbare Ansagen** haben Sie Zugriff auf die folgenden weiteren Funktionen:


Abwesenheitsnotiz 30.11.2023 09:57 


 **Ansage freigeben**

 **Ansage abspielen**

 **Wiedergabe stoppen**

 **Ansage herunterladen**






Beschreibung*

Abwesenheitsnotiz

Freigegeben für Gruppe



Löschen

Zurücksetzen

Speichern

From:
<https://wiki.ucware.com/> - **UCware-Dokumentation**

Permanent link:
https://wiki.ucware.com/benutzerhandbuch/ansagen/aufnehmen_uccc

Last update: **07.04.2025 14:08**