

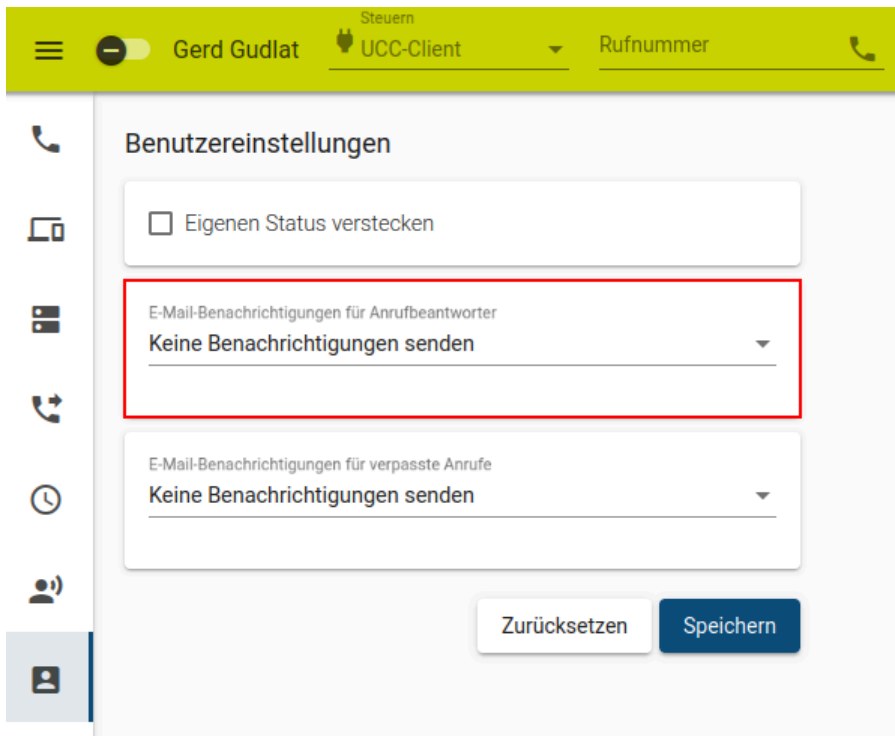
UCC-Client, E-Mail, Anrufbeantworter

E-Mails zu Sprachnachrichten erhalten



Mit dem UCC-Client können Sie sich bei Bedarf per E-Mail über neue Sprachnachrichten auf dem Anrufbeantworter informieren lassen.

Dabei stehen die folgenden Optionen zur Wahl:

- keine Benachrichtigungen
- Sprachnachricht im Anhang senden
- Sprachnachricht im Anhang senden und vom UCware Server löschen



Um die Funktion einzurichten, gehen Sie wie folgt vor:

1. Klicken Sie in der Seitenleiste des UCC-Clients auf .
2. Wählen Sie unter **E-Mail-Benachrichtigungen für Anrufbeantworter** die gewünschte Option.
3. Übernehmen Sie die Einstellung mit .

Für den Versand wird Ihre auf dem UCware Server hinterlegte E-Mail-Adresse verwendet. Die E-Mails enthalten neben der Nachricht als .wav-Datei den Zeitstempel und die Rufnummer des entgangenen Anrufs.

From:
<https://wiki.ucware.com/> - UCware-Dokumentation

Permanent link:
https://wiki.ucware.com/benutzerhandbuch/benutzereinstellungen/benachrichtigungen_ab

Last update: 10.01.2024 15:10

