

[initial](#), [UCC-Client](#), [Fax](#)**Versionshinweis:**Dieser Artikel beschreibt eine neue Funktion von [UCware 6.0](#).

Faxhistorie filtern

**Datensicherheit:**

Fax-Nummern haben ggf. mehrere Benutzer. Alle Personen mit Zugriff auf eine Fax-Nummer können die zugehörigen Faxe und Versandaufträge im UCC-Client anzeigen und löschen.

**Hinweis:**

Für diese Funktion benötigen Sie Zugriff auf mindestens eine interne Faxnummer.

Mit dem UCC-Client können Sie PDF-Dateien als Fax [versenden](#) und auf [empfangene](#) Faxe zugreifen.

Zurückliegende Faxein- und -ausgänge werden auf der Seite des **Fax-Managements** absteigend nach Zeitstempel angezeigt:


The screenshot shows the 'Fax-Management' interface. At the top, there is a search bar labeled 'Rufnummer' and a green phone icon. Below this is the 'Auftragshistorie' (Order History) section. It features a 'Filter' button and a search icon. There are three filter buttons: a checkmark, an exclamation mark, and an X. The main content is divided into two columns: 'Empfangen' (Received) and 'Ausgehend' (Outgoing). Each column displays a list of fax orders. Each order entry includes a status icon (checkmark, exclamation mark, or X) and action icons (trash, refresh, or edit).

Funktionen:


Einträge suchen




Einträge nach Versandstatus filtern



Sendebericht¹ oder [Fax anzeigen](#)













Versand abbrechen²



Eintrag löschen

¹ Erfordert Einrichtung durch Administrator.
² Nur bei externer Zielnummer möglich.

Das Symbol rechts im jeweiligen Eintrag signalisiert dabei den Versandstatus:

Status-symbole	Versandstatus	Filtersymbole	
		Anzeige aktiv	Anzeige inaktiv
	wartend	–	
	sendend	–	
	gesendet		
	abgebrochen		
	fehlgeschlagen		



Um Einträge abhängig vom Versandstatus aus- oder einzublenden, klicken Sie auf das entsprechende Filtersymbol.

Hinweis:
Filter-Einstellungen bleiben erhalten.

From:

<https://wiki.ucware.com/> - UCware-Dokumentation

Permanent link:

<https://wiki.ucware.com/benutzerhandbuch/fax/filtern?rev=1688384370>

Last update:

03.07.2023 11:39

