


Zeitgesteuerte Rufumleitungen anpassen

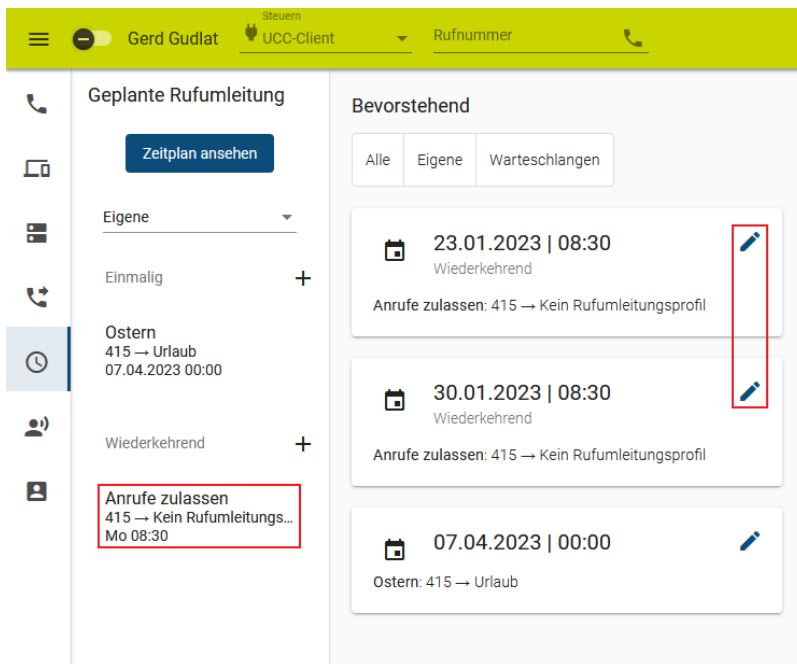
**Querverweis:**

Zum Verständnis dieses Themas sind die Artikel zur Einrichtung von [Rufumleitungsprofilen](#) hilfreich.

Der UCware Server kann eingehende Anrufe bei Bedarf automatisch zu einem festgelegten Ziel umleiten. Die dafür erforderlichen Regeln werden in sogenannten **Rufumleitungsprofilen** zusammengefasst.

Mit dem UCC-Client können Sie einfache Rufumleitungsprofile für [eigene Rufnummern](#) und ausgewählte [Warteschlangen](#) einrichten und diese [manuell](#) oder [zeitgesteuert](#) aktivieren.

Im UCC-Client können Sie Ihre  **Geplanten Rufumleitungen** auf der gleichnamigen Detailseite anzeigen und bei Bedarf anpassen.



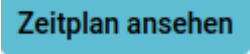
The screenshot shows the 'Geplante Rufumleitung' (Scheduled Forwarding) screen in the UCC-Client. The top bar includes the user name 'Gerd Gudlat', the 'UCC-Client' status, and a 'Rufnummer' field. The left sidebar contains navigation icons, with a red box highlighting the 'Anrufe zulassen' (Allow calls) button. The main area displays a list of scheduled forwarding rules under the heading 'Bevorstehend' (Upcoming). The rules are listed with dates and times, and a red box highlights the edit icon (pencil) next to the first rule entry.

Alle	Eigene	Warteschlangen
23.01.2023 08:30 Wiederkehrend Anrufe zulassen: 415 → Kein Rufumleitungsprofil		
30.01.2023 08:30 Wiederkehrend Anrufe zulassen: 415 → Kein Rufumleitungsprofil		
07.04.2023 00:00 Ostern: 415 → Urlaub		

Gehen Sie dazu wie folgt vor:

1. Rufen Sie im UCC-Client die  **Geplante Rufumleitung** auf.

Standardmäßig werden hier die bevorstehenden Ausführungen Ihrer **aktiven** Umleitungsjobs angezeigt.

Andernfalls können Sie diese mit  aufrufen.

2. Klicken Sie in der linken Spalte auf den gewünschten Umleitungsjob.

Alternativ klicken Sie im Zeitplan auf  im Eintrag einer zugehörigen Ausführung.

Last update:

10.01.2024 benutzerhandbuch:geplante_rul:anpassen https://wiki.ucware.com/benutzerhandbuch/geplante_rul/anpassen?rev=1704889724
12:28

Steuern
Gerd Gudlat UCC-Client Rufnummer

Geplante Rufumleitung

Zeitplan ansehen

Eigene

Einmalig +

Ostern
415 → Urlaub
07.04.2023 00:00

Wiederkehrend +

Anrufe zulassen
415 → Kein Rufumleitungs...
Mo 08:30

Zeitplan bearbeiten

Titel * Aktiv

Anrufe zulassen


Nummer * 415 → Kein Rufumleitungsprofil

Uhrzeit

☒ Montag
☐ Dienstag
☐ Mittwoch
☐ Donnerstag
☐ Freitag
☐ Samstag
☐ Sonntag

Zurücksetzen Löschen Speichern

Dies ruft die Bearbeitungsansicht des Umleitungsjobs auf.



Hinweis:
Änderungen, die Sie hier vornehmen, gelten stets für **alle** bevorstehenden
Ausführungen des Umleitungsjobs. Dies gilt insbesondere für den Aktivitätsstatus.

Übernehmen Sie geänderte Einstellungen mit

Speichern

From:
<https://wiki.ucware.com/> - UCware-Dokumentation

Permanent link:
https://wiki.ucware.com/benutzerhandbuch/geplante_rul/anpassen?rev=1704889724

Last update: 10.01.2024 12:28

