


[UCC-Client](#), [Anrufliste](#), [Anrufbeantworter](#)

## Sprachnachricht herunterladen

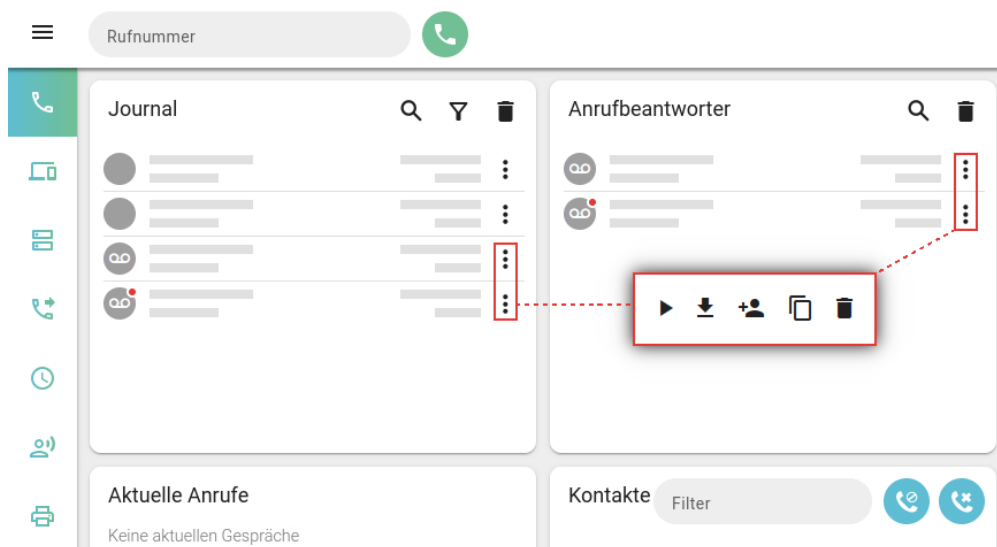
Mit dem UCC-Client greifen Sie direkt am Bildschirm auf Ihre [Anrufliste](#) zu. Hier können Sie Rückrufe und Wahlwiederholungen per Klick [starten](#) oder Ihren Anrufbeantworter [abhören](#).

Verfügbare Sprachnachrichten werden dabei auf  der Hauptseite in den [Widgets](#) **Anrufbeantworter** und **Journal** angezeigt:




 bereits abgespielt

 noch nicht abgespielt

Per Klick auf die Schaltfläche können Sie den jeweiligen Anrufer **zurückrufen**.



Um eine Sprachnachricht **herunterzuladen**, gehen Sie wie folgt vor:

1. Rufen Sie im UCC-Client die  **Hauptseite** auf.
2. Klicken Sie unter **Anrufbeantworter** oder **Journal** auf  am gewünschten Eintrag.
3. Klicken Sie im Pop-up auf .
4. Folgen Sie ggf. den Anweisungen des Systemdialogs.  
Die Nachricht wird unter **Downloads** oder im Verzeichnis Ihrer Wahl abgelegt.

Darüber hinaus bietet die Anrufliste Zugriff auf die folgenden weiteren Funktionen:

## Journal






Zurückliegende Anrufe suchen



Anrufhistorie filtern



Anrufhistorie aufräumen



Anruf per Klick starten



Sprachnachricht abspielen



Rufnummer kopieren

From:

<https://wiki.ucware.com/> - UCware-Dokumentation

Permanent link:

[https://wiki.ucware.com/benutzerhandbuch/hauptseite/historie/ab\\_herunterladen?rev=1700660160](https://wiki.ucware.com/benutzerhandbuch/hauptseite/historie/ab_herunterladen?rev=1700660160)

Last update: 22.11.2023 13:36