

[UCC-Client](#), [Anrufliste](#), [Anrufbeantworter](#)

Sprachnachricht herunterladen

Mit dem UCC-Client greifen Sie direkt am Bildschirm auf Ihre [Anrufliste](#) zu. Hier können Sie Rückrufe und Wahlwiederholungen per Klick [starten](#) oder Ihren Anrufbeantworter [abhören](#).

Verfügbare Sprachnachrichten werden dabei auf der  Hauptseite in den [Widgets](#) **Anrufbeantworter** und **Journal** angezeigt:

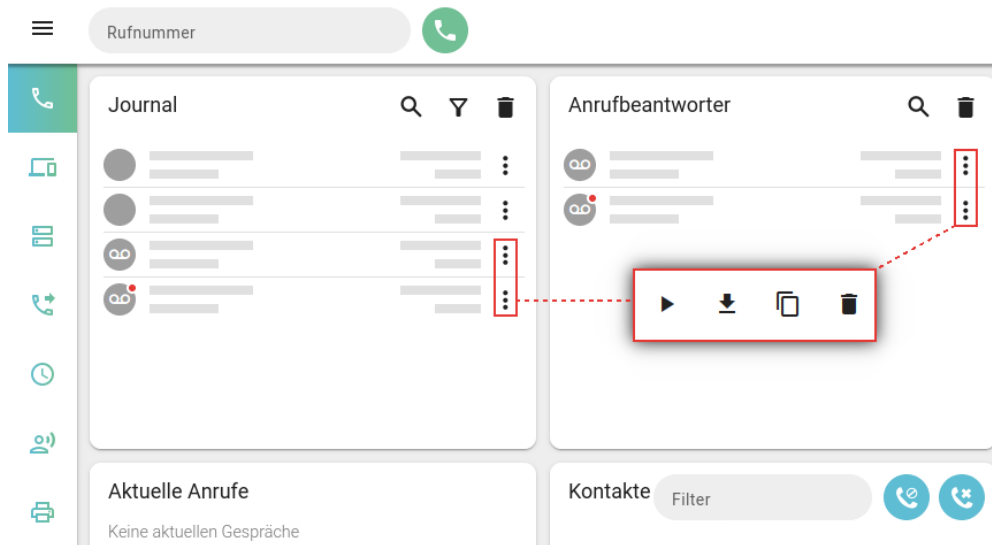


bereits abgespielt






noch nicht abgespielt

Per Klick auf die Schaltfläche können Sie den jeweiligen Anrufer **zurückrufen**.



Um eine Sprachnachricht **herunterzuladen**, gehen Sie wie folgt vor:

1. Rufen Sie im UCC-Client die  **Hauptseite** auf.
2. Klicken Sie unter **Anrufbeantworter** oder **Journal** auf  am gewünschten Eintrag.
3. Klicken Sie im Pop-up auf  .
4. Folgen Sie ggf. den Anweisungen des Systemdialogs.
Die Nachricht wird unter **Downloads** oder im Verzeichnis Ihrer Wahl abgelegt.

Darüber hinaus bietet die Anrufliste Zugriff auf die folgenden weiteren Funktionen:

Journal





Zurückliegende Anrufe suchen



Anrufliste filtern



Anrufliste aufräumen



Kontakt per Klick anrufen



Sprachnachricht abspielen



Rufnummer kopieren

From:
<https://wiki.ucware.com/> - UCware-Dokumentation

Permanent link:
https://wiki.ucware.com/benutzerhandbuch/hauptseite/historie/ab_herunterladen?rev=1703000750

Last update: 19.12.2023 15:45

