

[UCC-Client](#), [Telefonbuch](#), [Kontakte](#)




Kontakt bearbeiten oder verschieben

**Hinweis:**


Für diese Funktion muss das Kontakte-Widget aktiv sein. Lesen Sie dazu bei Bedarf den Artikel [Widgets aus- oder einblenden](#).



Im UCC-Client können Sie Ihre **Kontakte** über das gleichnamige Widget verwalten und per Klick anrufen. In diesem Artikel erfahren Sie, wie Sie einen [vorhandenen Kontakt](#) bearbeiten oder zwischen Gruppen bzw. [Telefonbüchern](#) verschieben.




Um einen Kontakt zu bearbeiten oder zu verschieben, gehen Sie wie folgt vor:




1. Rufen Sie im UCC-Client die  **Hauptseite** auf.
2. Klicken Sie im Widget **Kontakte** auf die Reiterkarte eines persönlichen Telefonbuchs.
3. Klicken Sie neben dem gewünschten Kontakt auf  und anschließend auf .



Kontakt bearbeiten ✕


Name Dr. Magnus Mahnert 			
Präfix Dr.	Vorname Magnus	Nachname Mahnert	Suffix
<hr/>			
Unternehmen Mahnert Consulting	Abteilung Geschäftsführung	Funktion CEO	
<hr/>			

 **Gruppe** Wert* Partner 

 **Name*** dienstlich Wert* 002214710148  

 **Name*** privat Wert* 001749091317  

 **Name*** Email Wert* m.mahnert@firma.com 

 Zurücksetzen Löschen Speichern


Geschäftlich

Kunden

Partner

Privat

Familie


4. Ändern Sie die gewünschten Kontaktdaten und/oder fügen Sie weitere hinzu.
5. Um einen Kontakt zu verschieben, wählen Sie eine neue **Gruppe** dafür aus.
6. Übernehmen Sie die Änderungen mit .


Bearbeitete Kontakte werden automatisch ins zugehörige Telefonbuch einsortiert.

Pro Kontakt haben Sie Zugriff auf die folgenden Funktionen:



 [Anruf per Klick starten](#)

 [Kontakt bearbeiten
oder verschieben](#)

 [Kontakt löschen](#)

 [Kontakt als Favorit
hinzufügen](#)

Zu weiteren Funktionen des Kontakte-Widgets lesen Sie den Überblicksartikel [Kontaktverwaltung](#).

From:
<https://wiki.ucware.com/> - **UCware-Dokumentation**

Permanent link:
https://wiki.ucware.com/benutzerhandbuch/hauptseite/telefonbuecher/kontakt_bearbeiten?rev=1702981772

Last update: **19.12.2023 10:29**