

Gespräch pausieren

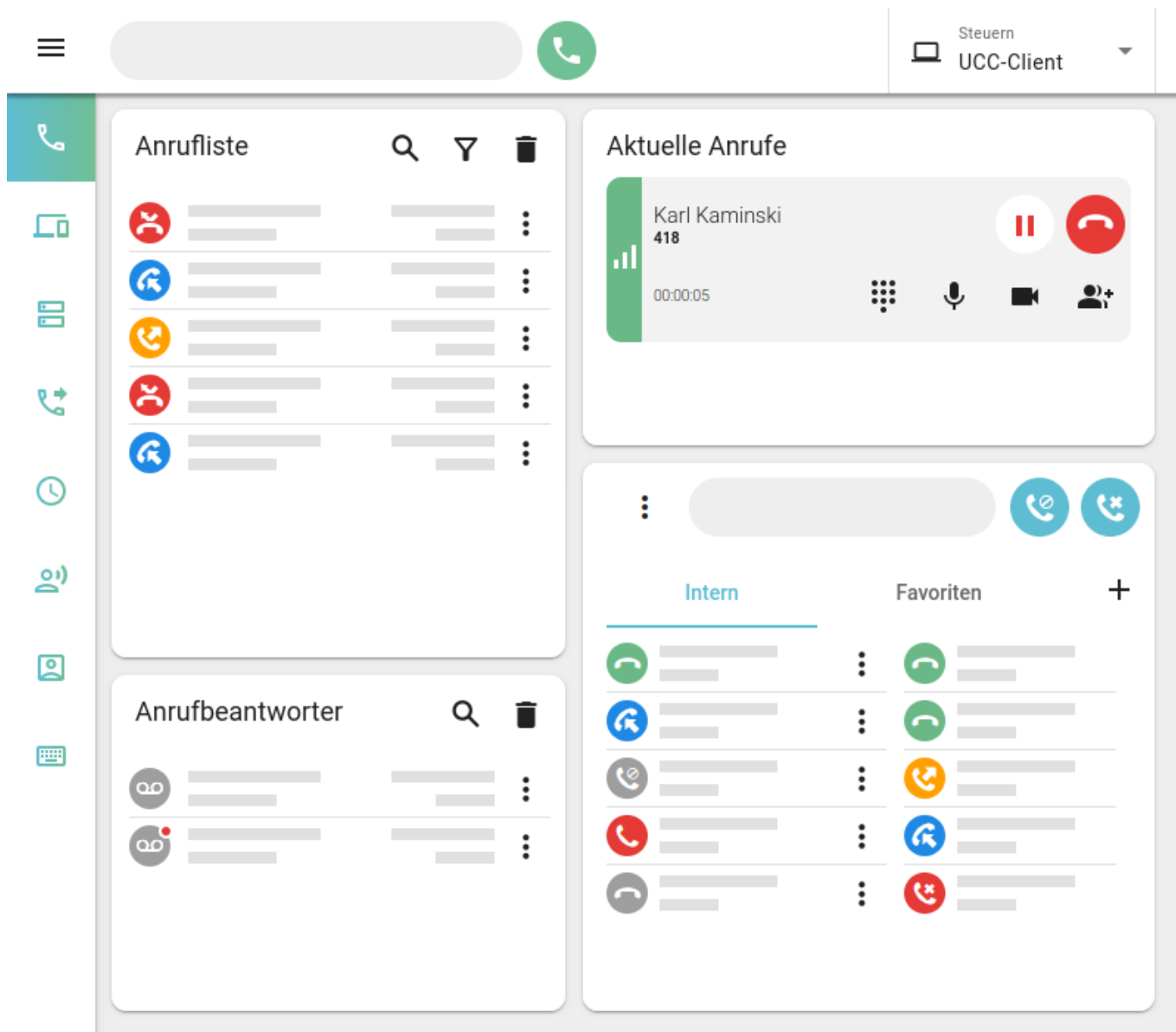
Mit dem UCC-Client können Sie direkt am Bildschirm auf die klassischen [Anrufe](#) eines Telefons zugreifen. In diesem Artikel erfahren Sie, wie Sie einen aktuellen Anruf pausieren. Diese Funktion kommt auch beim [Makeln](#) zum Einsatz.




Hinweis:

Wenn das Widget **Aktuelle Anrufe** ausgeblendet ist, werden die zugehörigen Funktionen in einem Pop-up angezeigt, sobald Anrufe ein- oder ausgehen.



Aktuelle Anrufe werden auf der  **Hauptseite** des UCC-Clients im gleichnamigen Widget angezeigt:



Zum **Pausieren** eines Gesprächs klicken Sie im zugehörigen Eintrag auf . Darüber hinaus werden aktuelle Gespräche automatisch pausiert, sobald Sie einen weiteren Anruf starten oder annehmen.

Pausierte Gespräche werden wie folgt angezeigt:


Aktuelle Anrufe



Karl Kaminski

418

00:00:05



Zum **Zurückholen** des pausierten Gesprächs klicken Sie neben dem zugehörigen Eintrag auf  .

From:
<https://wiki.ucware.com/> - **UCware-Dokumentation**

Permanent link:
https://wiki.ucware.com/benutzerhandbuch/hauptseite/telefonieren/anruf_pausieren?rev=1674037798

Last update: **18.03.2023 14:47**