

# Am Vermittlungsarbeitsplatz anmelden


Der **Vermittlungsarbeitsplatz (VAP)** ist ein spezieller UCware Client für Benutzer, die Anrufe in großer Zahl entgegennehmen und weitervermitteln müssen. Damit eignet er sich insbesondere für den Telefondienst oder den Einsatz in einer Telefonzentrale.

**Hinweis:**


Für den Zugriff auf den VAP muss das Debian-Paket [ucware-switchboard](#) auf dem UCware Server installiert sein. Darüber hinaus muss der Benutzer über eine [aktive Lizenz](#) verfügen.

## Login

Bitte geben Sie Ihren Benutzernamen und Passwort ein.

 Benutzername

gerd.gudlat

 Passwort

●●●●

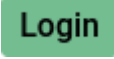
Login

Um sich am VAP anzumelden, gehen Sie wie folgt vor:

1. Starten Sie Ihren bevorzugten Webbrowser.
2. Geben Sie in der Adressleiste die URL des VAP ein.

**Sicherheitshinweis:**

Wenden Sie sich bei Sicherheitsmeldungen an den Administrator, bevor Sie fortfahren.

3. Geben Sie Ihre Anmeldedaten ein und klicken Sie auf .

Wenn Sie sich zum ersten Mal anmelden, verschaffen Sie sich zunächst einen [Überblick](#).

Um sich vom VAP abzumelden, klicken Sie in der Kopfleiste auf .

From:  
<https://wiki.ucware.com/> - **UCware-Dokumentation**

Permanent link:  
[https://wiki.ucware.com/vaphandbuch/anmeldung/login\\_browser?rev=1671135889](https://wiki.ucware.com/vaphandbuch/anmeldung/login_browser?rev=1671135889)

Last update: **18.03.2023 14:47**

